



Auftragsübersicht

In der Übersicht werden alle aktiven Aufträge sowie deren Status angezeigt.

Die entsprechende Statusanzeige (deren Bedeutung der Legende entnommen werden kann) gibt Auskunft über den aktuellen Stand des Auftrags.

Auftrag ID	Name des Auftrags	Kunde	Auftragsleiter	Start des Auftrags	Ende des Auftrags	Budget Kunde-verbrauch	Budget intern-verbrauch
1001	Projekt X	Kunde A	John Doe	01.01.2023	31.12.2023	1000000	1000000
1002	Projekt Y	Kunde B	Jane Smith	01.02.2023	31.03.2023	500000	500000
1003	Projekt Z	Kunde C	Mike Johnson	01.03.2023	31.04.2023	750000	750000

Abgeschlossene oder stornierte Aufträge können mithilfe des Schalters  angezeigt werden.

Über das Symbol  können die Spalten ausgewählt werden, die in der Übersicht angezeigt werden sollen:

Spalten

☒ Suche nach

☒ Status

☒ Auftrags-ID

☒ Name des Auftrags

☒ Kunde

☒ Auftragsleiter

☒ Start des Auftrags









☒ Ende des Auftrags

☒ Budget Kunde-/verbrauch

☒ Budget/Verbrauch intern



Statusmeldungen

-  [Noch keine Zeiten gebuc](#)
-  [Kundenkalkulation übers](#)
-  [Zeiterfassung wurde ges](#)
-  [Projekt läuft und es wurden Zeiter](#)
-  [Interne Kalkulation überschritten](#)
-  [Projektzeitraum überschritten](#)
-  [Woche/Monat max. beb](#)
-  [Max. bebucht](#)
-  [Projekt abgeschlossen](#)